

美洲華語首冊

MeiZhou Chinese



第十課 PPT

- 第一部份：課文-我們來做七巧板
- 第二部份：說話練習
- 第三部份：課堂活動
- 第四部份：拼音練習
- 第五部份：活用成語/四字格詞語

第一部份



第十課課文： 我們來做七巧板

課文

〈聽一聽 / 動一動 / 說一說〉

第十課 我們來做七巧板

1. 正_△ 正_△ 方_□ 方_□ 一_一 張_張 紙_紙

2. 剪_剪 成_成 七_七 塊_塊 板_板。

3. 請_請 你_你 告_告 訴_訴 我_我，

4. 三_△ 角_△ 形_形，有_有 幾_幾 塊_塊？

5. 正_△ 方_□ 形_形，有_有 幾_幾 塊_塊？

6. 四_△ 邊_邊 形_形，有_有 幾_幾 塊_塊？



課文

〈聽一聽／動一動／說一說〉



第二部份



說話練習

說話
練習

我會說

老師課堂用語提示:

用剪刀剪

七巧板有幾塊?

這是什麼形狀?

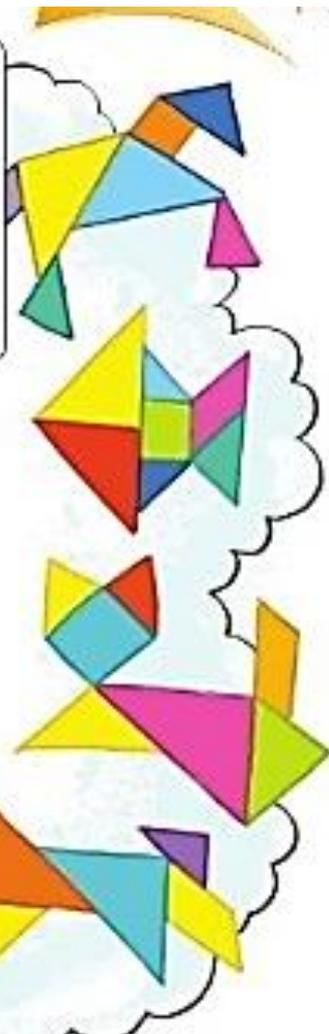
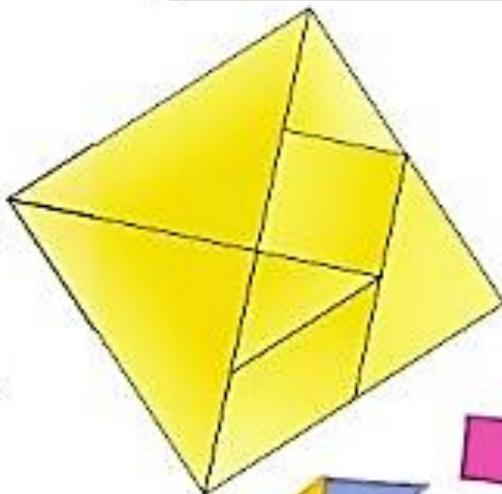
數數看,有幾個____形?

1. 七巧板

2. 三角形

3. 四邊形

4. 正方形



說說看看這是什麼形狀？

說話
練習

這是三角形。

說說看看這是什麼形狀？

這是正方形。



第三部份




課堂活動

課堂活動

〈聽一聽／動一動／說一說〉

我會拼小動物

這些裡有：小兔子、魚、小鳥、小豬，還有小貓和小狗，請你用七巧板拼一拼看看。




課堂活動

〈聽一聽／動一動／說一說〉

我會拼小動物

這些裡有：小  兔  子 、魚 、小  鳥 、小  豬 ，
還有  小  貓  和  小  狗 ，請  你  用  七  巧  板  拼  拼  看 。



說話
練習

我會說

老師課堂用語提示：

拼拼看

誰拼好了？

拼得很好！

這是什麼動物？

你喜歡什麼動物？

讓學生帶玩具來看圖說故事

1. 兔 うさぎ 子 こ

2. 魚 いし

3. 鳥 とり

4. 豬 ぶた

5. 小 こ 汽 き 車 くるま

6. 火 か 車 くるま



說話練習

你們在拼什麼？

我在拼小汽車。

我在拼火車。



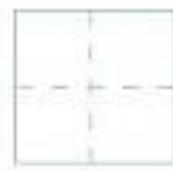
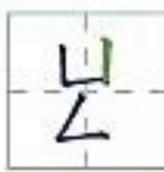
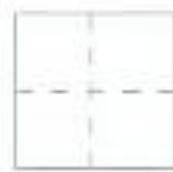
第四部份



拼音練習

拼音
練習

發音練習

1.	一 ㄚ					
2.	ㄨ ㄚ					
3.	ㄩ ㄚ					



拼音
練習

發音練習

念 念 看



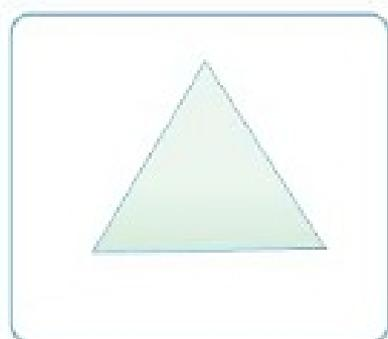
游 泳



櫻 桃



紅 色



三 角 形



拼音
練習

發音練習

拼音看

1.



+



2.



+



拼音練習

說說看看



這個 正 方 形 是 紅 色 的，對 不 對？



不 對。



你 喜 歡 游 泳 嗎？



我 喜 歡 游 泳。



第五部份




活用成語／
四字格詞語

第十課成語成語/常用詞語: 拼拼湊湊



老師, 我們在玩拼拼湊湊。

第十課成語成語/常用詞語: 拼拼湊湊



這是七巧板,我們來玩拼拼湊湊!

第十課成語成語/常用詞語: 拼拼湊湊



拼拼湊湊做勞作

第十課成語成語/常用詞語: 拼拼湊湊



拼拼湊湊,碎布能縫成許多有用的東西.

第十課成語成語/常用詞語3：

請問：哪一張圖片和**拼拼湊湊**有關？

